

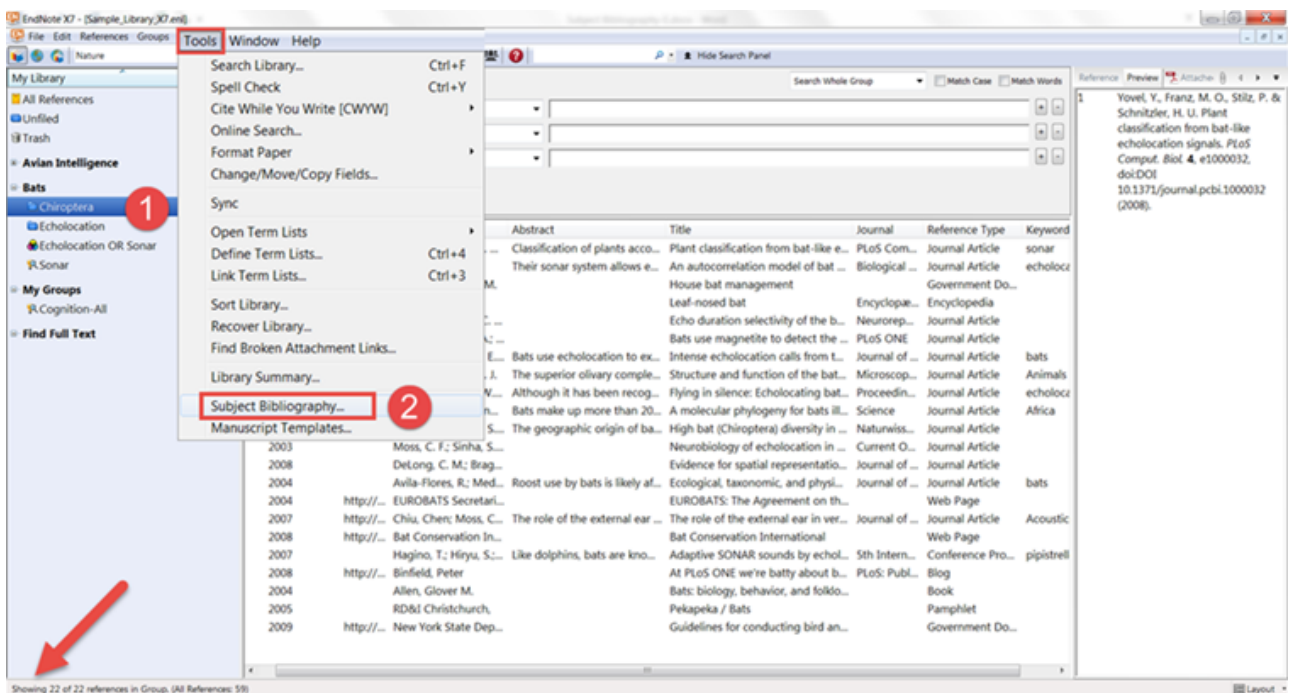
Subject Bibliography

Een *Subject Bibliography* is een lijst van literatuurverwijzingen, opgebouwd uit vooraf geselecteerde velden. De veldnaam verschijnt als subtitel (subject heading) boven elke lijst. De meeste lijsten zijn gebaseerd op de velden Author, Keyword, Journal Title, Reference Type etc.

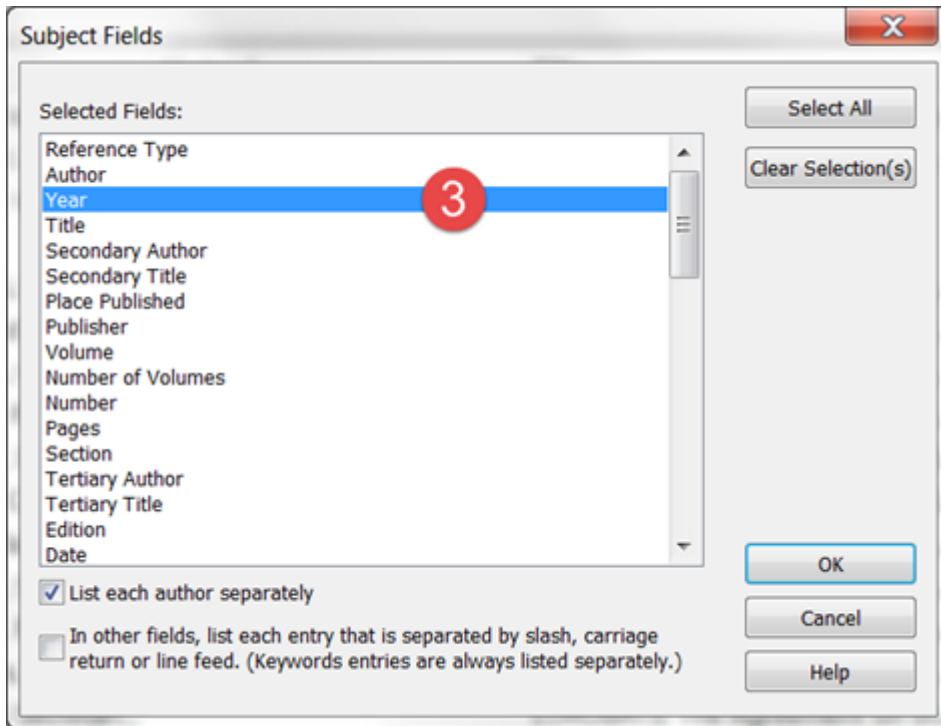
Opmerking: Geef enkel de references weer die u wenst te gebruiken om een subject bibliography samen te stellen. In de grijze statusbalk onderaan leest u af hoeveel references dit zijn in 'Showing n references'.

Stappen

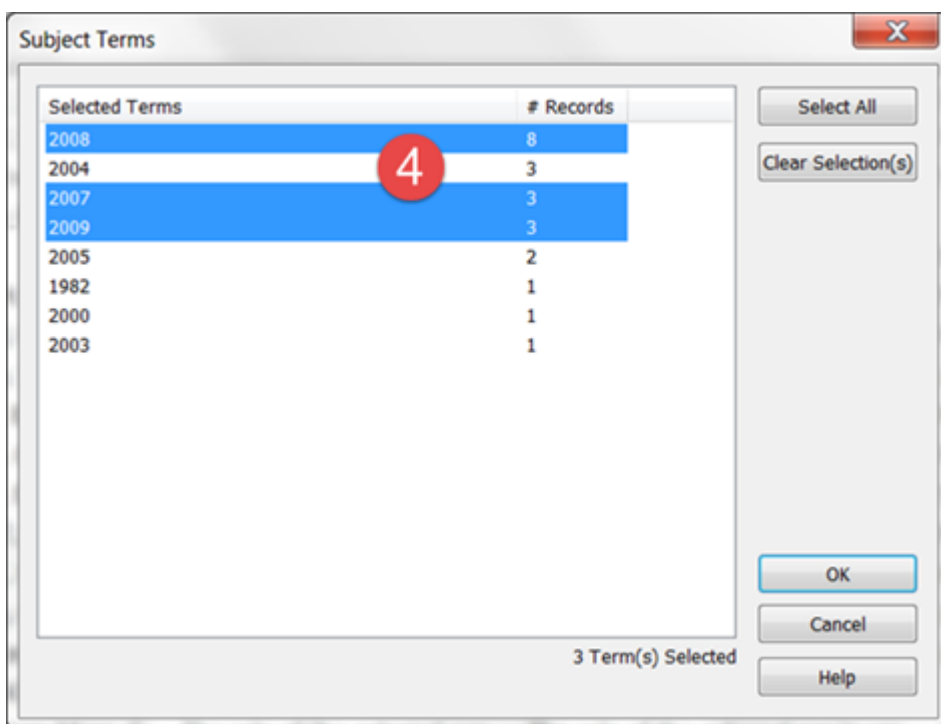
1. klik op een group name om enkel de references van die specifieke group weer te geven.
2. Kies **Tools** > *Subject Bibliography*.



3. In het *Subject Fields* venster selecteert u een veld (bv. Year). Bevestig met OK.



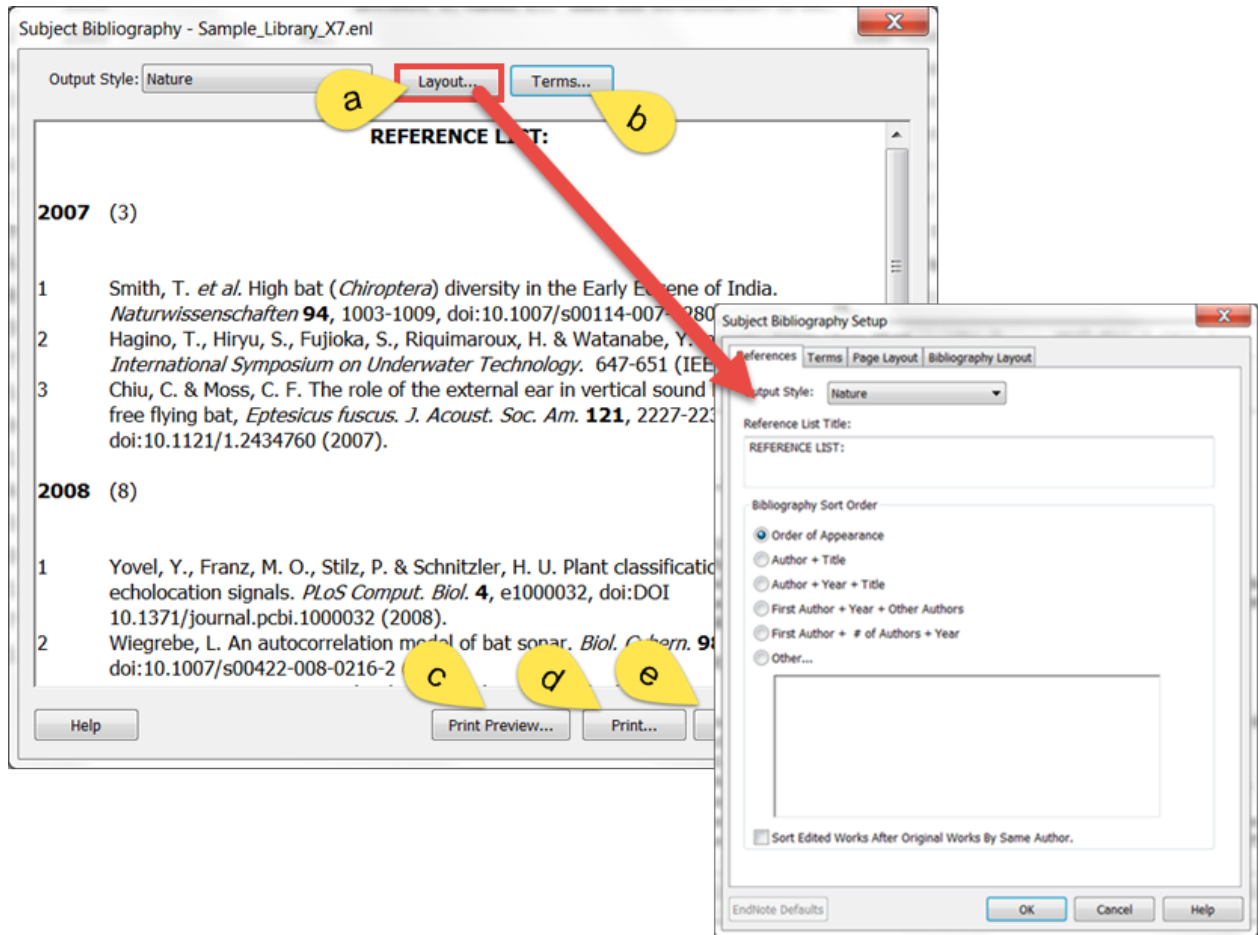
4. In het *Subject Terms* venster selecteert u de terms die u in de Subject Bibliography als subtitel wenst weer te geven. Bevestig met *OK*.



5. Nadat de Subject Bibliography is samengesteld, kiest u uit de volgende opties:

- Klik op de knop *Layout* om de opmaak van de subtitels te wijzigen.
- Klik op de knop *Terms* om de samenstelling van de lijst te wijzigen.
- Klik op de knop *Print Preview* om het afdrukvoorbeeld weer te geven.
- Klik op de knop *Print* om de bibliografische lijst af te drukken.
- Klik op de knop *Save* om de lijst te bewaren als Text-; RTF- of HTML-bestand.

Click *OK*.



Labels

[subject bibliography](#) [1]

[bibliography](#) [2]

[printing subject bibliography](#) [3]

Copyright © 2001-2018 DISC BV, Haarlem, NL. All rights reserved.

Source URL (modified on 10-08-2016): <https://researchsoftware.com/nl/subject-bibliography>

Links

[1] <https://researchsoftware.com/nl/book-labels/subject-bibliography>

[2] <https://researchsoftware.com/nl/book-labels/bibliography>

[3] <https://researchsoftware.com/nl/book-labels/printing-subject-bibliography>